


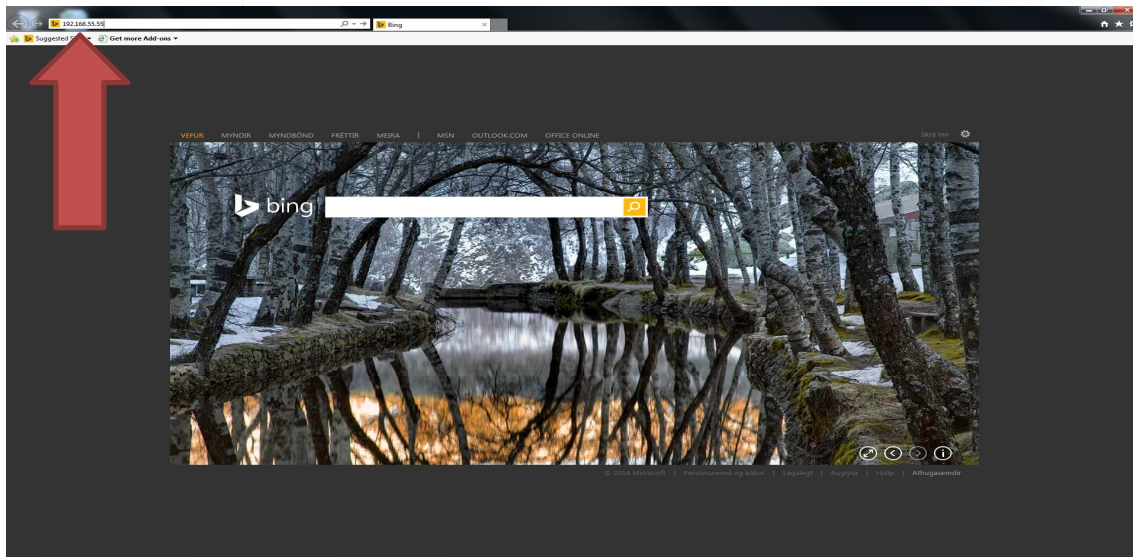
## Leiðbeningar fyrir ABB

### Net-útvarp

1. Byrja á því að kveikja á útvarpinu
2. Næst skaltu fara með músabendilinn að netmerkinu (hægramegin niðri á skjánum)

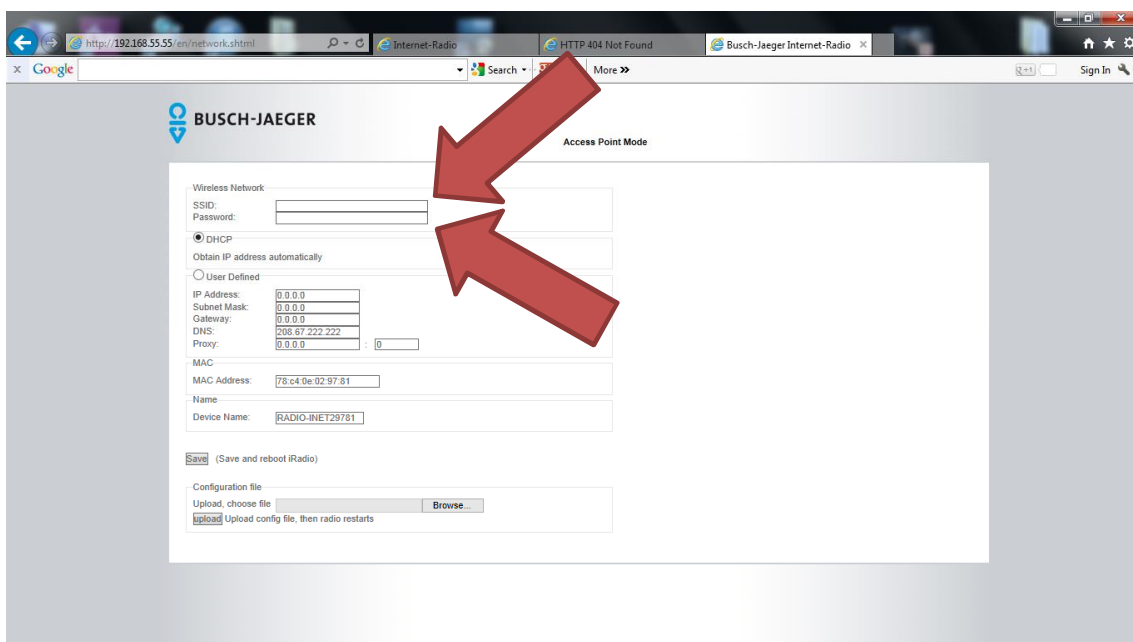


3. Þar velur þú Radio-xxxx og velur connect
4. næst opnar þú Internet Explorer og skrifar þar inn IP tölu sem stendur á skjánum á útvarpinu (196.168.55.55)

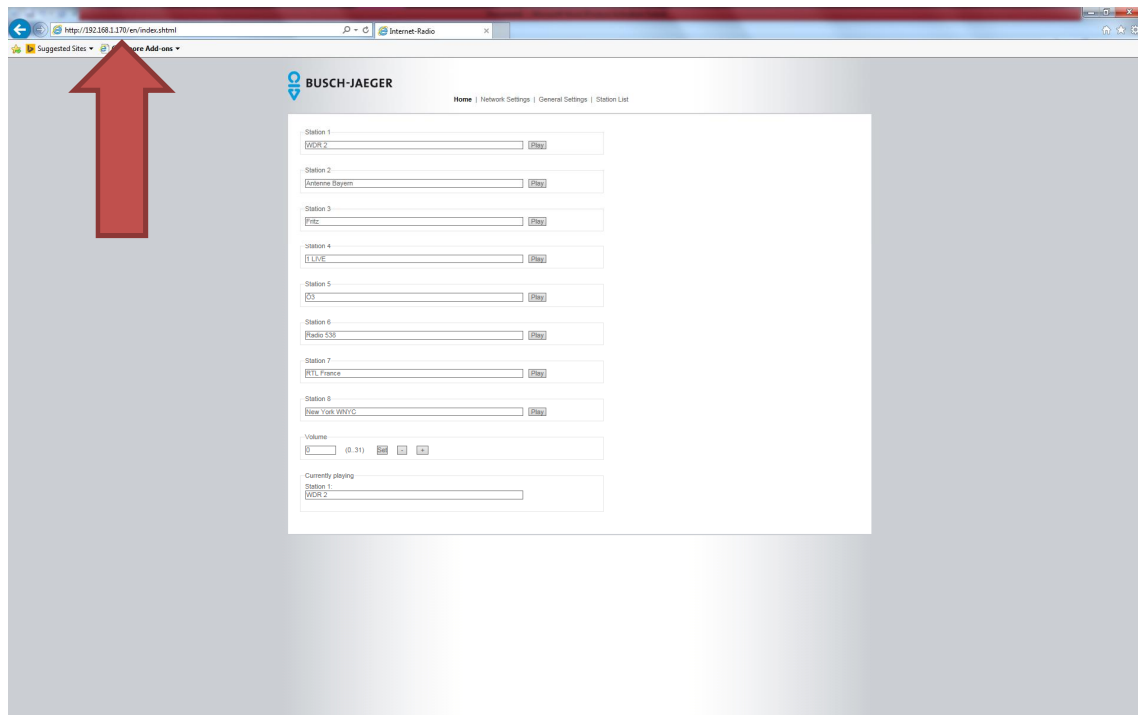


5. Þá ertu komin inn í útvarpið og þá velurðu english

6. næst er að setja inn SSID inn (nafnið á routernum) og síðan lykilorðið, þá ertu búin að tengja útvarpið við netið



7. næst er að fara í útvarpið og finna glugga sem heitir info þar sérðu nýja IP tölu fyrir útvarpið, þú slærð hana inn í internet explorer (192.168.X.X) þá kemur nýr gluggi upp

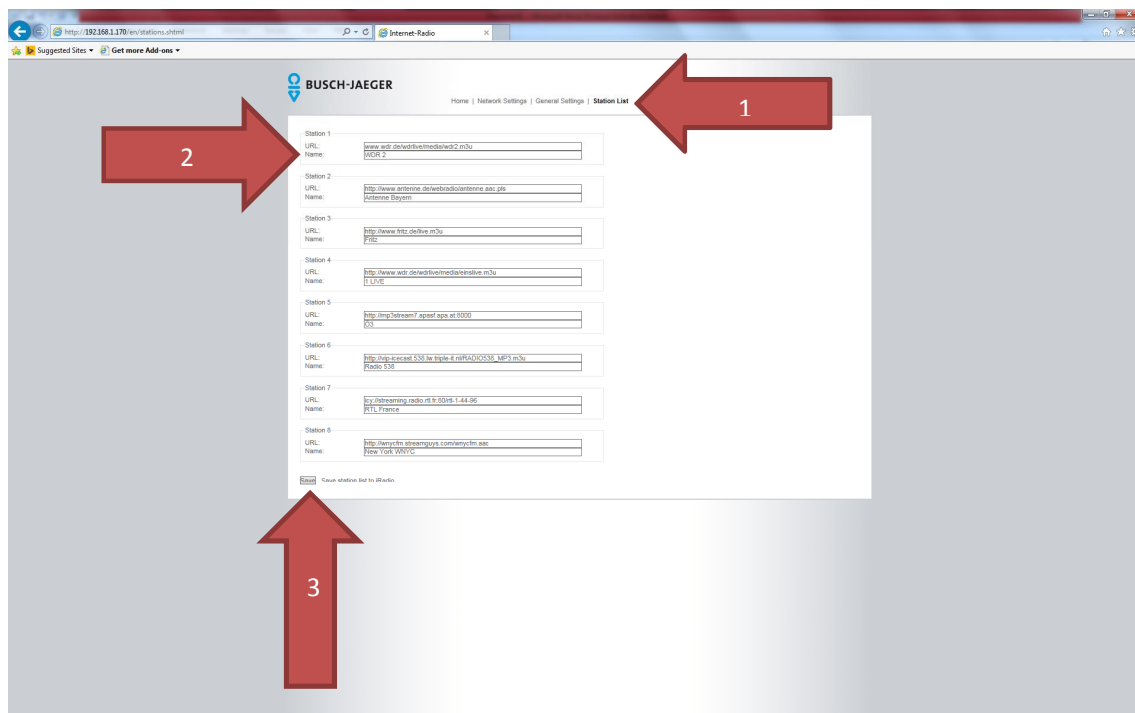


þá getur þú bætt inn íslensku útvarpsstöðvunum inn í útvarpið og það geta verið max 8 útvarpsrásir í minni.

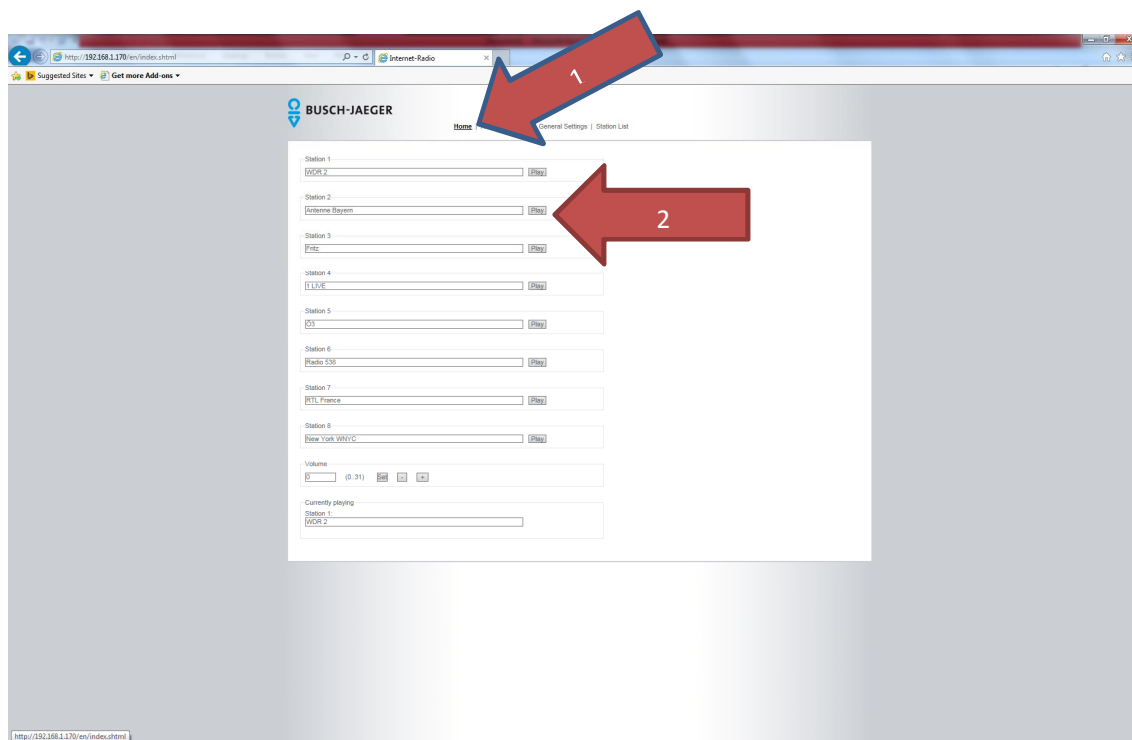
8. Þá velur þú station list (1), næst skráir þú inn listann sem er hér fyrir neðan myndina í reit (2)  
þegar það er búið smellir þú á save (3), þá eru stöðvarnar komnar í minni

**ATH! ÞAÐ ÞARF AÐ PASSA AÐ ÞETTA SÉ NÁKVÆMLEGA EINS SKRIFAÐ, STÓRIR STAFIR OG LITLIR STAFIR SKIPTA MÁLI!!!**

Bylgjan: <http://icecast.365net.is:8000/orbbylgjan.aac.m3u>  
LéttBylgjan: <http://icecast.365net.is:8000/orbLettBylgjan.aac.m3u>  
GullBylgjan: <http://icecast.365net.is:8000/orbGullBylgjan.aac.m3u>  
FM957: <http://icecast.365net.is:8000/orbFm957.aac.m3u>  
X977: <http://icecast.365net.is:8000/orbXid.aac.m3u>  
FMExtra: <http://icecast.365net.is:8000/orbFmExtra.aac.m3u>  
80s Bylgjan: <http://icecast.365net.is:8000/orb80s.aac.m3u>  
Apparatid: <http://icecast.365net.is:8000/orbApparatid.aac.m3u>  
FMX: <http://icecast.365net.is:8000/orbFMX.aac.m3u>



9. Ef þú vilt prófa og sjá hvort þetta virkar áður en þú ferð út úr forritinu, þá velur þú HOME (1) og velur síðan play (2)  
Og ef að það heyrir í útvarpinu þá hefur þú skrifað textan rétt inn, en ef ekki þá ferðu aftur á reit 8  
Og ferð yfir listann, og gengur úr skugga um að allt sé rétt skrifað í reitina.



Eftir það þá er útvarpið klárt fyrir notkun ☺